



# Retour sur la course d'orientation

publié le 18/02/2021

## Descriptif :

Pour un plus grand confort de lecture, il est proposé ou bien une vidéo intégrale de l'atelier (9 ou 6 min) ou bien plusieurs petites vidéos de 1 à 3 min.

Référez-vous à la timeline en guise de sommaire pour chaque niveau.

## Sommaire :

- C.O. niveau 1
- C.O. niveau 2

Pour un plus grand confort de lecture, il est proposé ou bien une vidéo intégrale de l'atelier (9 ou 6 min) ou bien plusieurs petites vidéos de 1 à 3 min.

Référez-vous à la timeline en guise de sommaire pour chaque niveau.

Applications utilisées disponibles sur web ou playstore :

- Purple Pen (pour PC)
- Suivi CO orientation
- Suivi CO eleve ("CO qr+gps élève") ; deux tutos vidéos pour cette application :
  - ▶ Prise en main
  - ▶ Paramètres

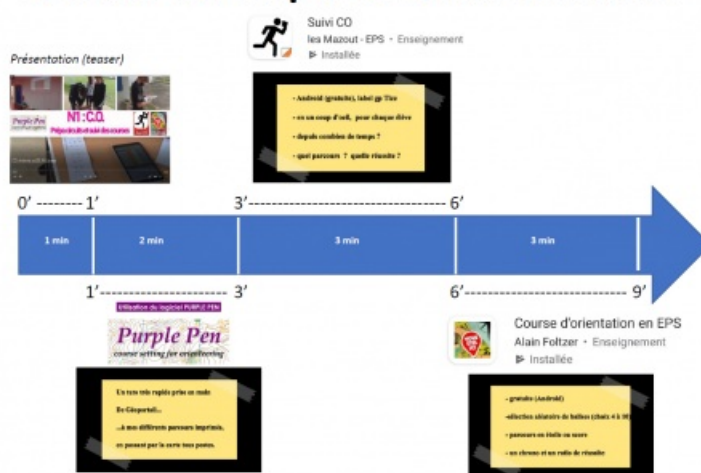
Applications utilisées disponibles uniquement via les liens suivants :

- ▶ Application élève ....version complète
- ▶ Application prof

## ● C.O. niveau 1

- Teaser (1 min)
- Chapitre I. : Créer des parcours (PURPLE PEN) (2 min)
  - Créer une carte CO avec Purplepen (PDF de 520.7 ko)  
Course d'orientation - EPS - Académie de Poitiers.
  - Utilisation du logiciel Purple Pen (PDF de 5.9 Mo)  
Course d'orientation - EPS - Académie de Poitiers.
- Chapitre II. : Suivi C.O. (3 min)
- Chapitre III. : C.O. collège (3 min)

## SOMMAIRE repères sur la time line





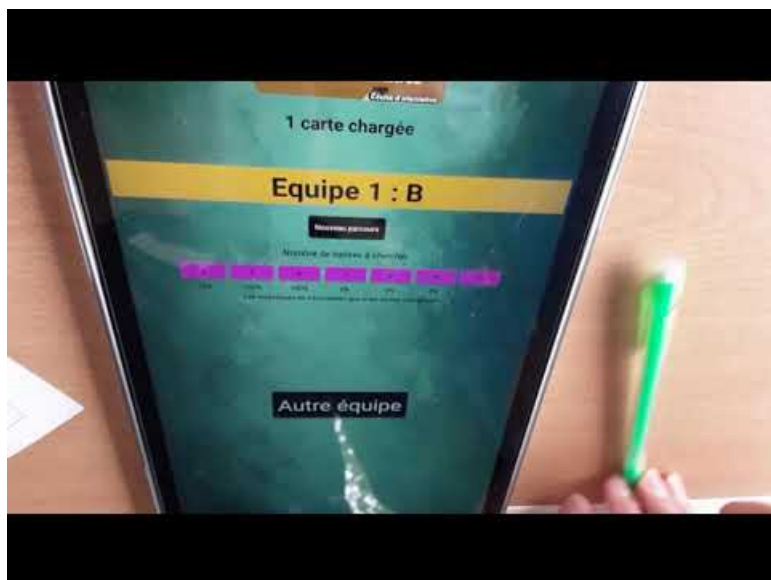
N1 CO teaser (Video Youtube)



CO vivonne oct20 N1 chap1 (Video Youtube)



CO vivonne oct20 N1 chap2 (Video Youtube)



CO vivonne oct20 N1 chap3 (Video Youtube)





Vivonne\_CO\_N1 (Video Youtube)  
Vidéo intégrale de 9min


## ● C.O. niveau 2

- **Chapitre I. : Hootoo, réseau d'échanges** (1 min)

- **Chapitre II. : Main électronique** (2 min)

 Mode d'emploi et fonctionnalités Appli CO QR+GPS élèves (PDF de 250.6 ko)  
Course d'orientation - EPS - Académie de Poitiers.

 creation\_balise\_qrtdecouleur\_-\_balises (PDF de 2.1 Mo)  
Course d'orientation - EPS - Académie de Poitiers.

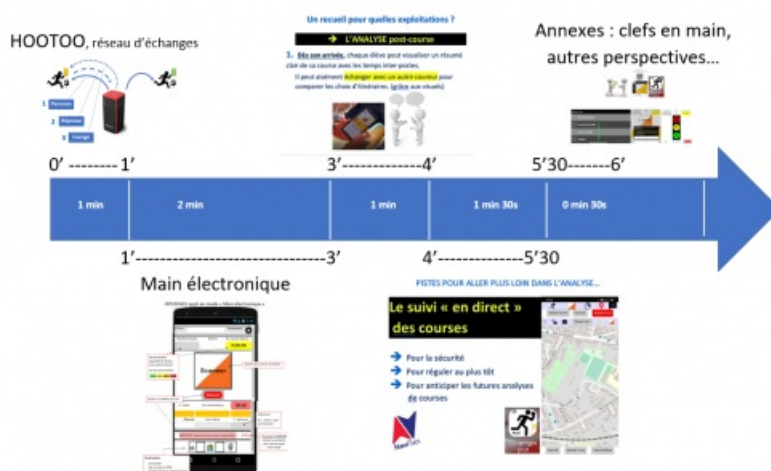
 creation\_balise\_qrtdecouleur\_kikatoubon (PDF de 123.9 ko)  
Course d'orientation - EPS - Académie de Poitiers.

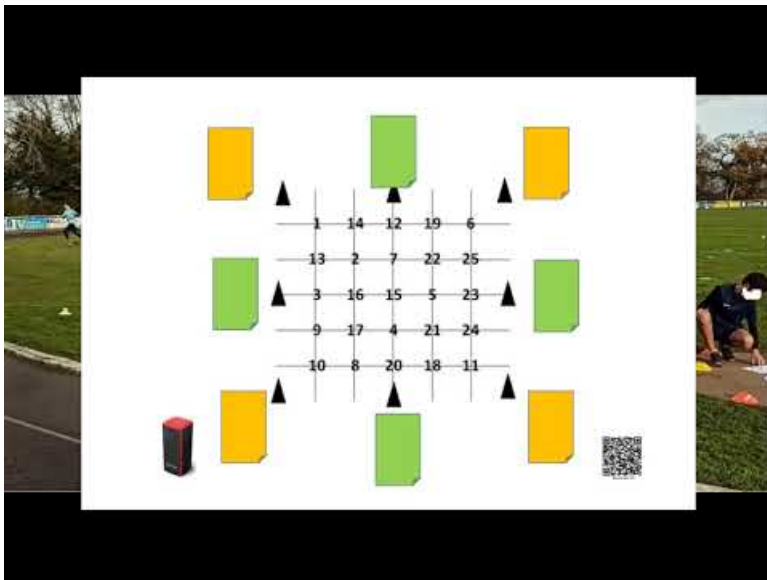
- **Chapitre III. : L'analyse des courses** (1 min)

- **Chapitre IV. : Le suivi en direct des courses** (1 min 30)

- **Chapitre V. : Annexes, clefs en main, autres perspectives** (0 min 30s)

## SOMMAIRE repères sur la timeline





CO vivonne oct20 N2 chap1 1min (Video Youtube)



CO vivonne oct20 N2 chap2 2min (Video Youtube)



CO vivonne oct20 N2 chap3 1min (Video Youtube)





CO vivonne oct20 N2 chap4 1min30 (Video Youtube)



CO vivonne oct20 N2 chap5 0min30s (Video Youtube)



Vivonne\_CO\_N2 (Video Youtube)  
Vidéo intégrale de 6min

Équipe enseignante : Mickaël DERVOUT (collège J. du Bellay, Loudun -86) - Damien MAZEREAU (collège P. et M. Curie, Niort - 79) - Nicolas SOLBES (collège J.Guiton, Lagord – 17)

