



## Mini-tutoriel excel en demi-fond : gérer des données temporelles, créer des barèmes

publié le 05/01/2021 - mis à jour le 02/01/2024

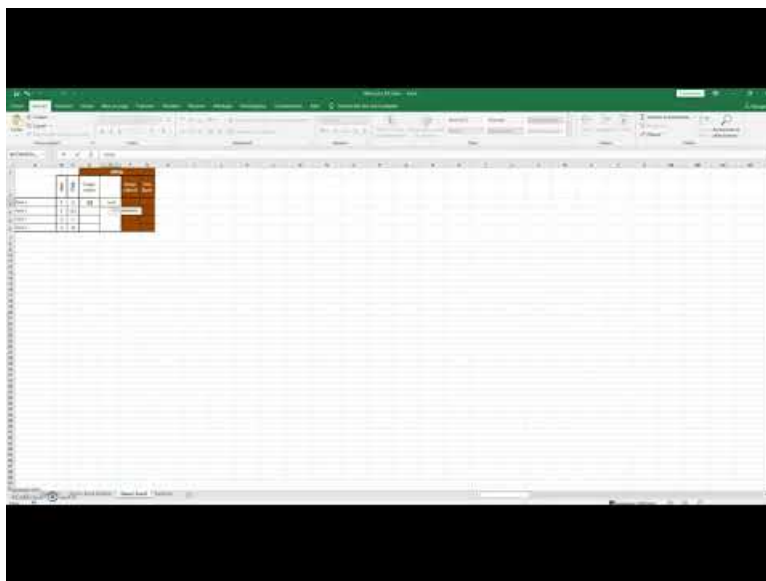
### Descriptif :

Découvrez comment gérer des temps d'élèves et comment calculer une note selon un barème dépendant du sexe de l'élève avec la fonction INDEX(...,EQUIV(...))

### Sommaire :

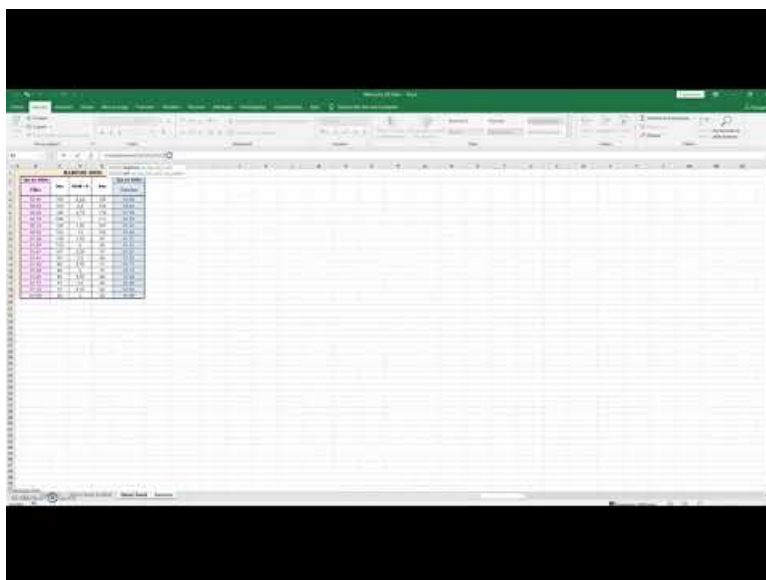
- Présentation générale du fichier et transformation de données numériques en temps :
- Construction d'un barème et affichage de la note avec INDEX(...,EQUIV(...))
- Fichier réalisé
- Compétences du CRCN Edu travaillées par les enseignants

### ● Présentation générale du fichier et transformation de données numériques en temps :



Tuto excel DF Index Equiv 1 (Video Youtube)

### ● Construction d'un barème et affichage de la note avec INDEX(...,EQUIV(...))



Tuto excel DF Index Equiv 2 (Video Youtube)

### Fichier réalisé

 mini\_tuto\_df\_index\_equiv (Excel de 21.5 ko)

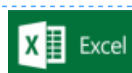
Lien vers les tutos précédents :

► Mini-tutoriels vidéos excel

### Compétences du CRCN Edu travaillées par les enseignants

Développement professionnel	Gestion ressources num.	Apprentissage avec et par le numérique	Diversité des apprenants et autonomie	Compétences numériques des apprenants
Se former, développer une veille	Concevoir des ressources	Concevoir	Différencier	Information et données
Adopter une posture ouverte, critique et réflexive	Gérer des ressources	-	-	-

Portfolio



Académie  
de Poitiers

Avertissement : ce document est la reprise au format pdf d'un article proposé sur l'espace pédagogique de l'académie de Poitiers.  
Il ne peut en aucun cas être proposé au téléchargement ou à la consultation depuis un autre site.