



Prendre en main la nouvelle version V2 E-Sidoc

publié le 15/05/2020 - mis à jour le 28/05/2020

Descriptif :

Afin d'utiliser au mieux et de pouvoir exploiter pleinement les nouvelles fonctionnalités du portail V2 d'E-sidoc, voici une compilation de ressources mises à disposition par Canopé.

Afin d'utiliser au mieux et de pouvoir exploiter pleinement les nouvelles fonctionnalités du portail V2 d'E-sidoc, voici une compilation de ressources mises à disposition par Canopé


O Tutoriels vidéos proposés par les Solutions Documentaires



Comment utiliser et exploiter les fonctionnalités de votre nouveau portail ?



► Prendre en main la nouvelle version d'E-sidoc (sur la plateforme des solutions documentaires)

- présentation du back-office
- le moteur de recherche en mode simple
- le compte usager
- édition de contenus (articles et actualités)
- et le [manuel d'utilisation en ligne](#) 

O Tutoriels proposés par l'atelier Canopé de La Rochelle



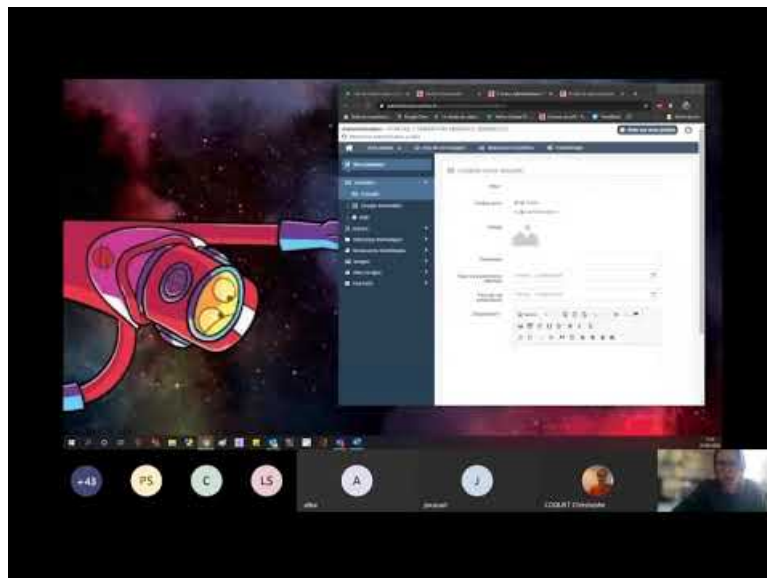
► Tutoriels E-sidoc Canopé 17

- créer des actualités, des articles
- créer des sélections thématiques
- gestion de l'arborescence
- gestion des ressources numériques
- insérer des flux RSS

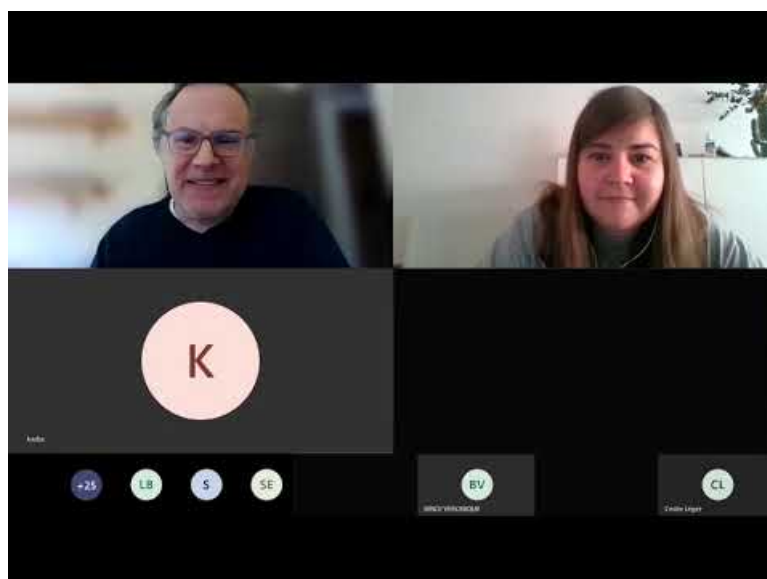
- intégration des ressources externes
- gestion des avis
- gestion des images
- gestion des sites internet
- paramétrer le moteur de recherche
- personnaliser son portail

o Tutoriels vidéos en ligne sur la chaîne [CanoTech](#)

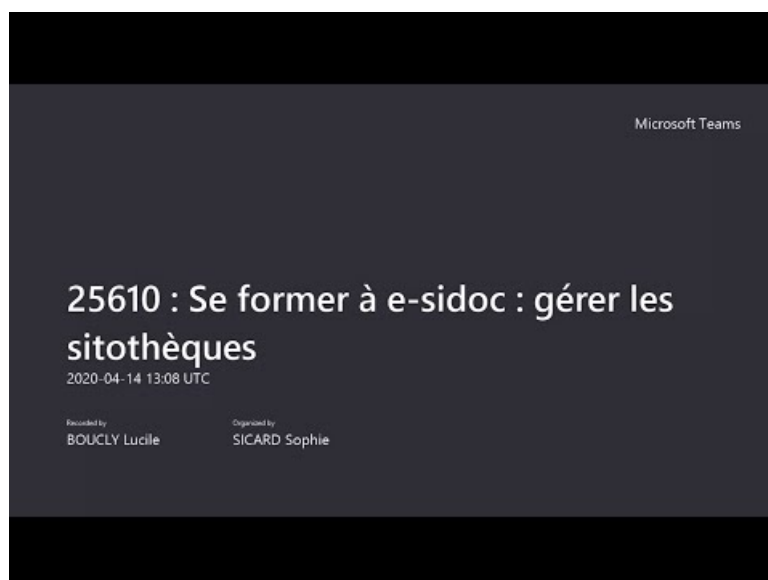
Ce sont les vidéos enregistrées des formations à distance :



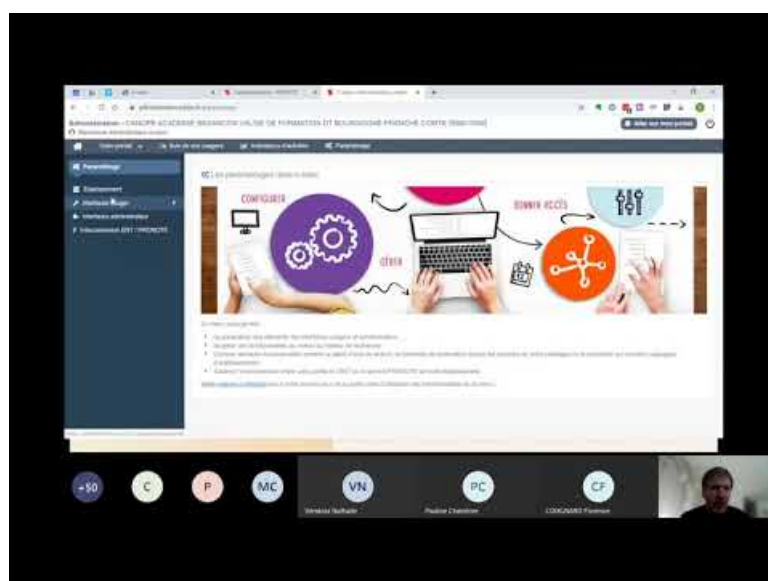
Esidoc - Actualité et groupe d'actualités ([Video Youtube](#))



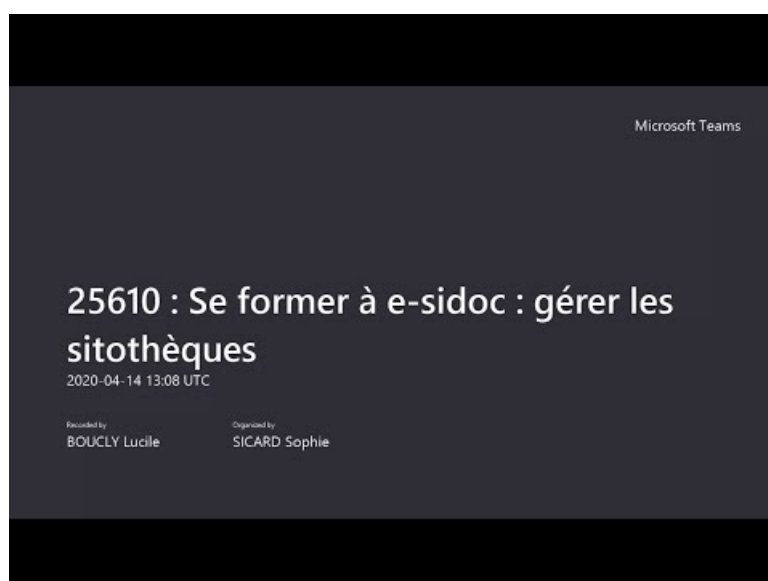
Esidoc - Gérer les ressources numériques ([Video Youtube](#))



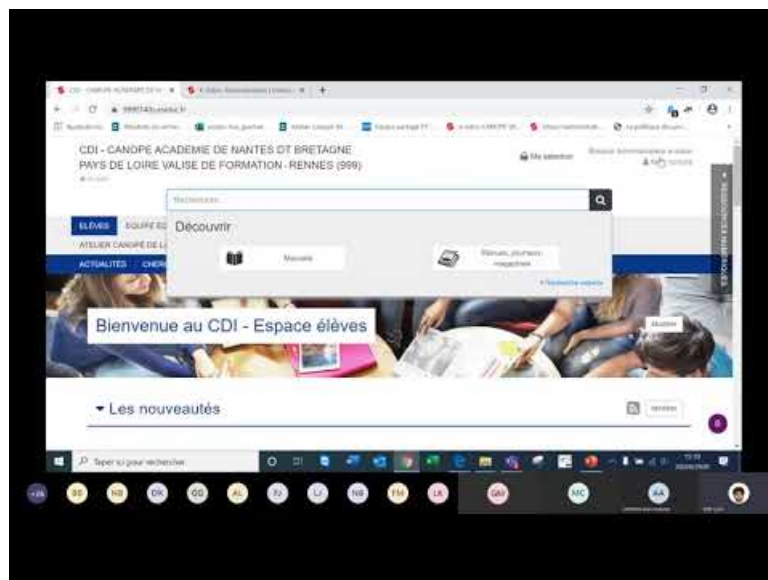
Esidoc - Gérer les sitothèques ([Video Youtube](#))



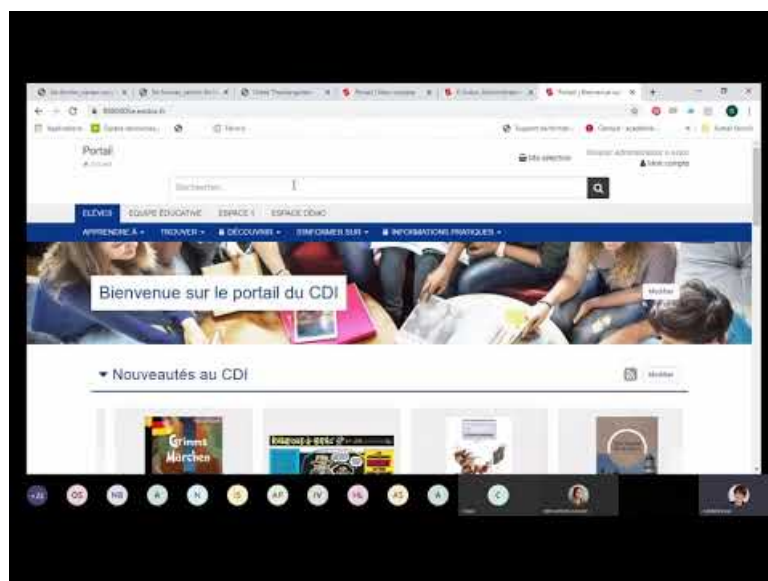
Esidoc - Back office d'administration ([Video Youtube](#))



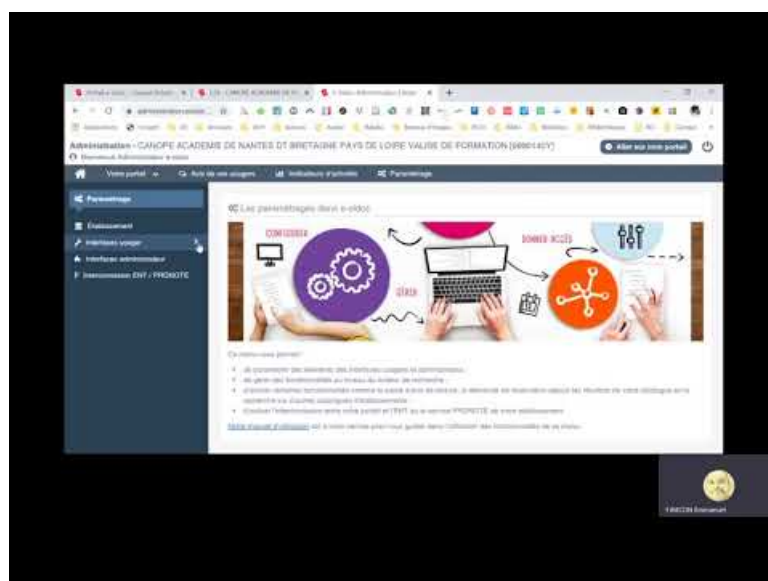
Esidoc - Gérer les sitothèques ([Video Youtube](#))



Esidoc - Gérer les catalogues guidés (Video Youtube)



Esidoc - Créer une sélection thématique (Video Youtube)



Les avis des lecteurs (Video Youtube)

► Ensemble des tutoriels vidéos [🔗](#)

○ Espaces "Clés en main" E-sidoc

Ressources disciplinaires et transversales à intégrer dans les portails E-sidoc :



► L'espace Clés en mains [🔗](#) (sur le site CanoTech)

○ Agenda des formations



► [Agenda des formations](#) : vous trouverez sur cette plateforme nationale ouverte à tous, les prochaines sessions, mises à jour toutes les semaines, les formations enregistrées, et l'inscription à un guichet pour poser toutes vos questions.

Document joint

 [Esidoc - Back office d'administration](#) (Video Youtube)



**Académie
de Poitiers**

Avertissement : ce document est la reprise au format pdf d'un article proposé sur l'espace pédagogique de l'académie de Poitiers.

Il ne peut en aucun cas être proposé au téléchargement ou à la consultation depuis un autre site.