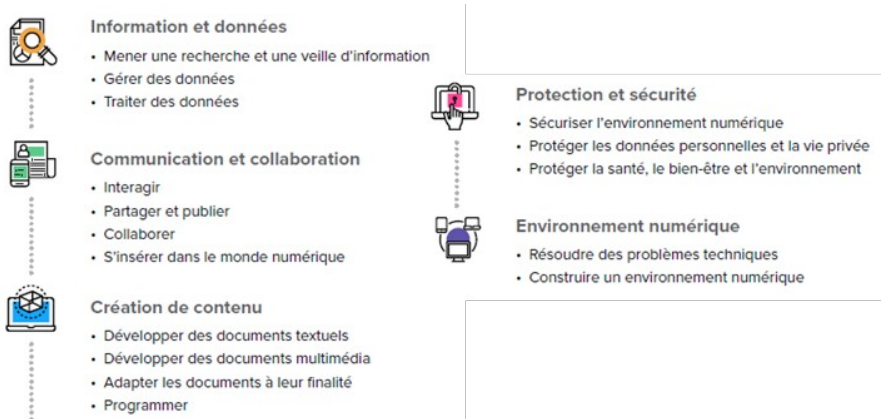


pix



Qu'est-ce que c'est ?


Pix est une plateforme en ligne d'évaluation et de certification des compétences numériques.

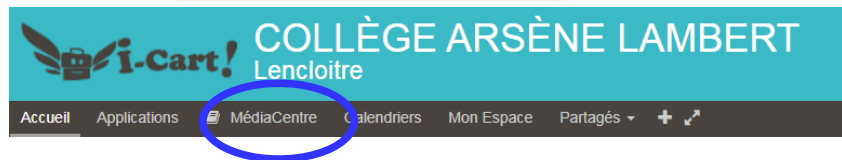


16 compétences
réparties dans 5 domaines



Comment y accéder ?

- Côté élève : sur le site du collège, cliquer sur  pour accéder à l'ENT, puis



MédiaCentre et



- Côté prof : sur Pix orga - <https://orga.pix.fr>



Le parcours de rentrée

- Quand : avant la Toussaint
- Qui : tous les élèves de cycle 4
- Comment : grâce à un code
- Pourquoi : établir le profil de l'élève et lui proposer des exercices adaptés



Le parcours de rentrée

Que dois-je faire ?

- Communiquer les codes aux élèves
- Inciter les élèves
- Vérifier qu'ils ont fait le parcours

← Parcours de rentrée

Code: VDNLGQ368 Participants: 3 Profils reçus: 1

Détails **Participants (3)** Résultats collectifs Analyse

Exporter résultats (3)

| Nom | Prénom | Résultats |
|----------|---------|------------------|
| Babbage | Charles | 59% |
| Lovelace | Ada | En attente |
| Santa | Garance | En cours de test |

Parcours achevé

Parcours terminé mais non envoyé

Parcours non terminé



Amener l'élève à se former

- Quand : avant les vacances de Noël
- Qui : tous les élèves de cycle 4
- Comment : en autonomie et/ou grâce aux campagnes
- Pourquoi : amener l'élève au niveau 1 dans un maximum de compétences



Amener l'élève à se former

Que dois-je faire ?

- Inciter les élèves
 - vérification de l'évolution du profil de l'élève
 - création de campagnes
- Vérifier que chaque élève a obtenu le niveau 1 dans au moins 5 compétences



Préparer la certification

- Quand : avant les vacances d'hiver
- Qui : les élèves de 3e
- Comment : grâce à Pix orga
- Pourquoi : vérifier que les élèves sont certifiables et organiser la certification



Préparer la certification

Que dois-je faire ?

- Inciter les élèves à compléter leur profil si nécessaire
- Expliquer comment être certifiable
- Expliquer le déroulement de la certification aux élèves



Organiser la certification

- Quand : Entre le 22 février et le 20 mai
- Qui : les élèves de 3e
- Comment : dans l'établissement sur 2h
- Pourquoi : certifier un maximum d'élèves

Que dois-je faire ?

- Superviser les sessions de certification



En résumé

- Rentrée – vacances de Toussaint
- Toussaint – Noël
- Noël – vacances d'hiver
- vacances d'hiver – 20 mai

Parcours de rentrée

Amener l'élève à se former

Préparer la certification

Organiser la certification