

pix



Qu'est-ce que c'est ?

Pix est une plateforme en ligne d'évaluation et de certification des compétences numériques.



Le parcours de rentrée

Ce parcours va vous permettre de découvrir Pix.

Vous devez faire ce parcours avant les vacances d'automne.



Comment accéder au parcours de rentrée ?

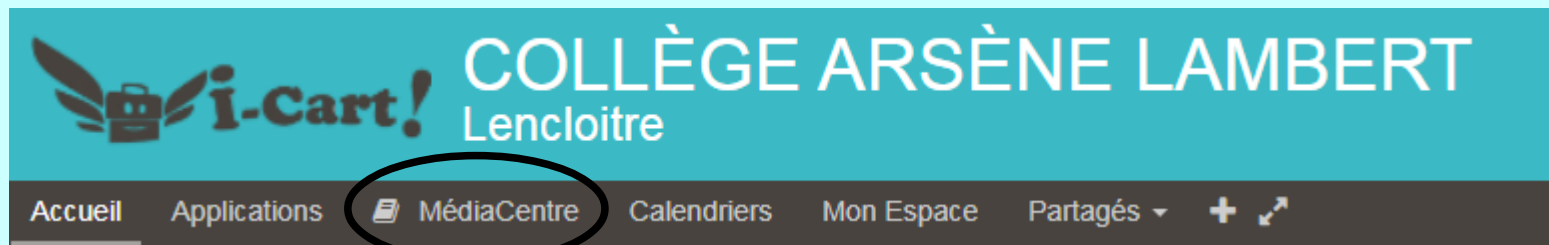
- 1- Sur le site du collège, cliquez sur
« Services en lignes »





Comment accéder au parcours de rentrée ?

2- Allez sur l'onglet « MédiaCentre »





Comment accéder au parcours de rentrée ?

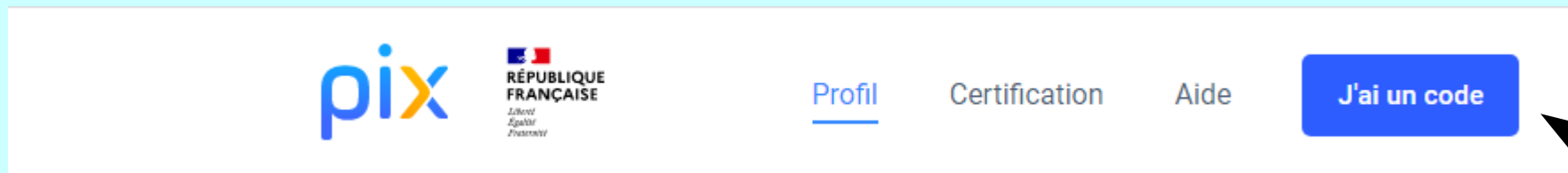
3- Cliquez sur « Pix »





Comment accéder au parcours de rentrée ?

4- Sélectionnez « J'ai un code » (en haut de la page) et entrez le code que votre professeur principal vous a communiqué.





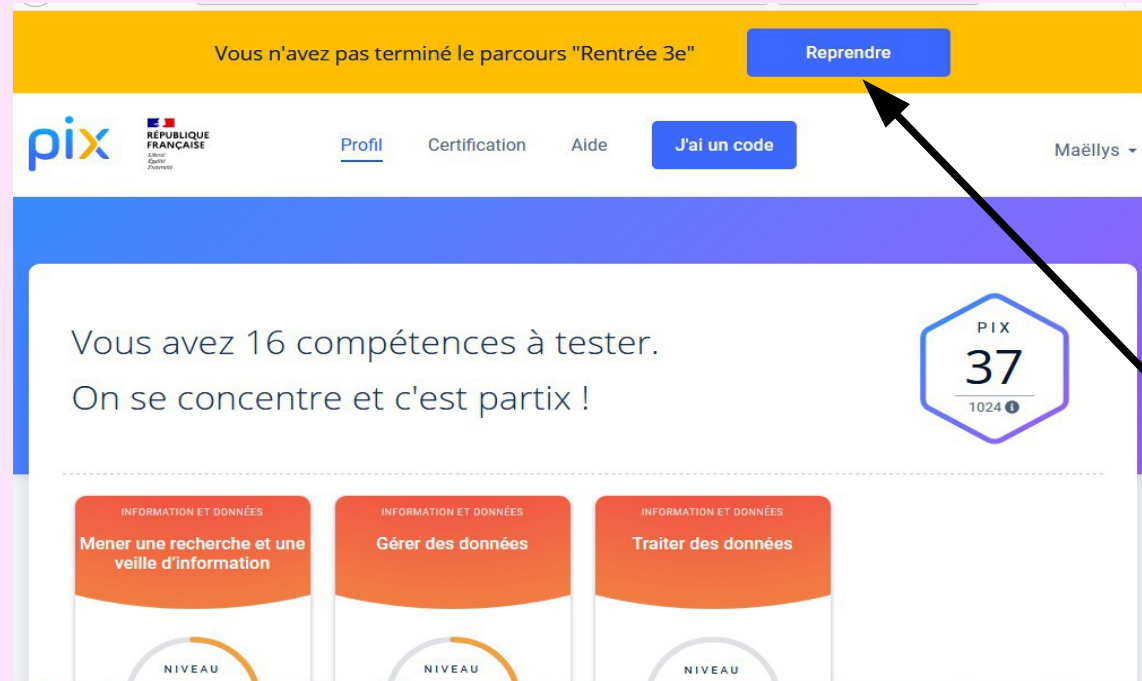
Reprendre le parcours de rentrée

Vous pouvez travailler sur le parcours de rentrée en plusieurs fois. PIX enregistre automatiquement votre progression.

Le parcours de rentrée dure entre 30 et 50 min selon le niveau (5e/4e/3e)



Reprendre le parcours de rentrée



Lorsque vous voulez reprendre le parcours de rentrée, cliquez ici.



N'oubliez pas d'envoyer vos résultats une fois le parcours terminé

A screenshot of the Pix results page. At the top, it says 'Vous maîtrisez 56% des compétences testées.' Below this, it says 'Envoyez vos résultats à l'organisateur du parcours pour qu'il puisse vous accompagner.' A black arrow points from the top right towards a blue button labeled 'J'ENVOIE MES RÉSULTATS'. Below a dashed line, there is a section titled 'Envie d'améliorer vos résultats ?' with the text 'Vous pouvez retenter certaines questions' and a grey button labeled 'Je retente'. At the bottom left, it says 'Vos résultats détaillés' and at the bottom right, there is a circular progress indicator showing '56%'.