



Tutoriels pour l'utilisation de l'ENT I-cart

publié le 31/03/2020 - mis à jour le 24/04/2020

Descriptif :

Tutoriels pour l'utilisation de l'ENT I-cart

Tutoriel comment envoyer un message ou un document avec l' **ENT "I-cart"**

 [Tutoriel comment envoyer un message ou un document avec l'ENT I-cart](#) (PDF de 873 ko)

Tutoriel déposer ou récupérer un document dans mon espace avec l' **ENT "I-cart"**

 [Tutoriel déposer ou récupérer un document dans mon espace](#) (PDF de 813.7 ko)

Tutoriel comment utiliser **Maskott Sciences** dans le **GAR**

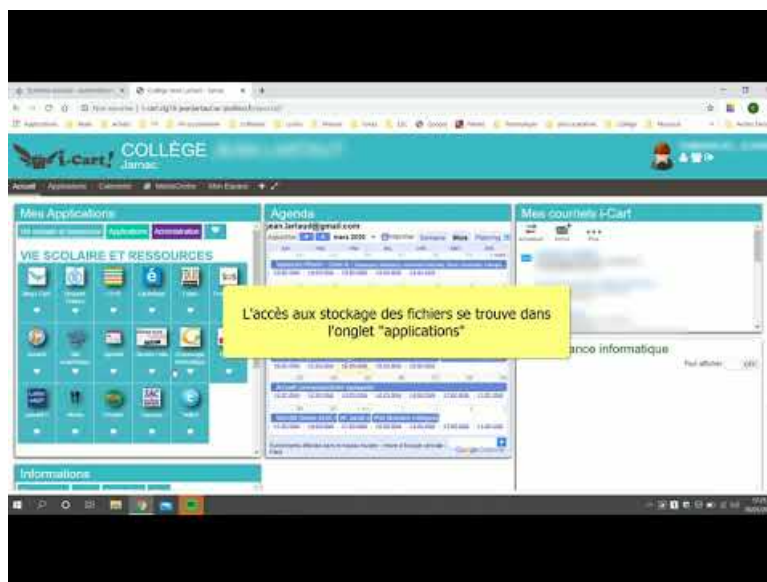
 [Tutoriel comment utiliser Maskott Sciences dans le GAR](#) (PDF de 3.2 Mo)

Tutoriel comment utiliser **Maskott Sciences** SANS le GAR

 [Tutoriel comment utiliser Maskott Sciences SANS le GAR](#) (PDF de 901.2 ko)

Emmanuel JOANNE vous propose ses ressources

Tutoriel transfert de fichiers par mon ENT part1 Accéder à Pydio :



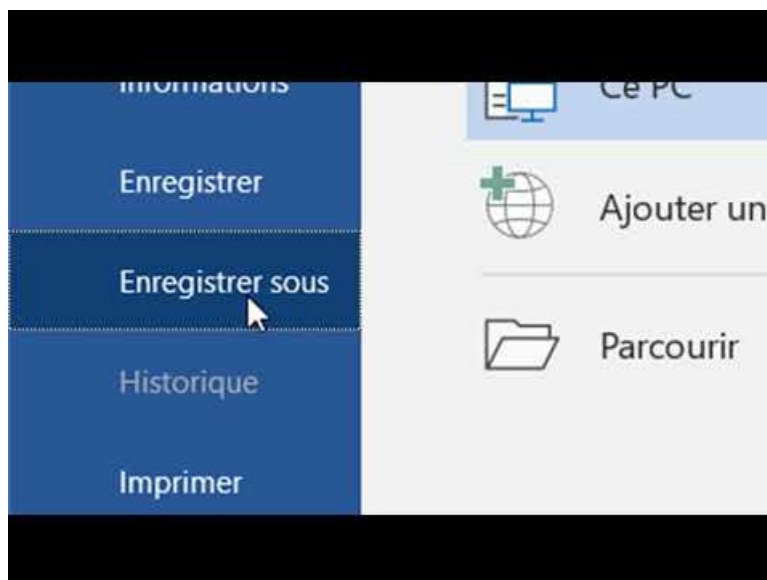
Tutoriel transfert de fichiers par mon ENT part1 Accéder à Pydio (Video Youtube)

Tutoriel transfert de fichiers par ENT PART 2 Télécharger un fichier :



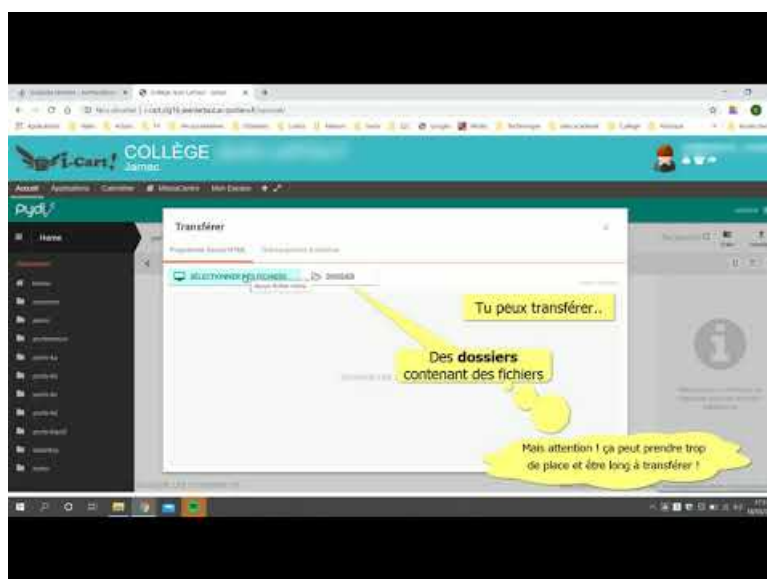
Tutoriel transfert de fichiers par ENT PART 2 Télécharger un fichier (Video Youtube)

Tutoriel transfert de fichiers par l'ENT - PART 3 Exploiter un fichier sur PC :



Tutoriel transfert de fichiers par l'ENT - PART 3 Exploiter un fichier sur PC (Video Youtube)

Tutoriel transfert de fichiers par l'ENT PART 4 Transférer un fichier sur le réseau collège :



Tutoriel transfert de fichiers par l'ENT PART 4 Transférer un fichier sur le réseau collège (Video Youtube)

