



# Mettre à jour les comptes d'utilisateurs d'IntraScol

publié le 03/09/2010 - mis à jour le 10/09/2010

## Descriptif :






Mise à disposition des documents d'aide pour effectuer la mise à jour des comptes d'utilisateurs d'IntraScol.

Il est nécessaire de mettre à jour les comptes d'utilisateurs d'IntraScol :

- à chaque début d'année scolaire,
- en cours d'année en cas d'arrivée d'élèves ou de mouvements dans le personnel adulte.

Pour les modifications à apporter en début d'année scolaire, des procédures automatisées existent après importation d'une extraction du fichier base-élève parfaitement à jour. Ces procédures sont intéressantes pour traiter un nombre relativement important de modifications.

Dans tous les cas, **une procédure manuelle est disponible**.

- Pour connaître la version d'IntraScol dont vous disposez :
  -  [Se connecter à l'interface d'administration d'IntraScol](#) (PDF de 261 ko)
- Pour connaître les procédures disponibles suivant la version de la solution IntraScol dont vous disposez :
  -  [Choix de la procédure de mis à jour d'IntraScol](#) (PDF de 113.5 ko)
- Procédure pour mettre à jour les utilisateurs avec les versions 0.1.4 ou 0.1.6 et avec toutes les versions pour ajouter un utilisateur en cours d'année :
  -  [Mise à jour manuelle](#) (PDF de 436.6 ko)
- Procédure pour mettre à jour les utilisateurs à partir d'une extraction BE1d avec les versions 0.1.6D ou 0.1.7 :
  -  [Mise à jour avec extraction BE1d V0.1.6D et 0.1.7](#) (PDF de 523.6 ko)
- Procédure pour mettre à jour les utilisateurs à partir d'une extraction BE1d avec la version 0.1.7a :
  -  [Mise à jour avec extraction BE1d V 0.1.7a](#) (PDF de 311.7 ko)