



## MOOC HG6 - Activité 2 : créer une application en collaboratif (GlideApps)

publié le 04/01/2020 - mis à jour le 05/01/2020

Article destiné au MOOC HG6 - Académie de Poitiers

### Descriptif :

MOOC HG6 - Activité 2 : créer une application en collaboratif (GlideApps)

### Sommaire :

- L'application... pour créer une application : GlideApps
- Le scénario pédagogique exemple
- Les missions du MOOC HG6



MOOCHG6 - Entête 2

### ● L'application... pour créer une application : GlideApps

**GlideApps est une application gratuite qui permet de créer des applications sur smartphones / tablettes / ordinateurs relativement facilement à partir d'un tableur Google Sheet.** Cela ne nécessite aucune connaissance en programmation. Une application GlideApps peut **présenter simplement des contenus de manière esthétique et organisée en onglets clairs.** Mais GlideApps offre aussi de nombreuses options : insertion de chats, insertion de calendrier etc... **On peut donc utiliser GlideApps pour proposer à nos élèves des applications pédagogiques, ou mieux : leur faire créer une application en collaboratif.**

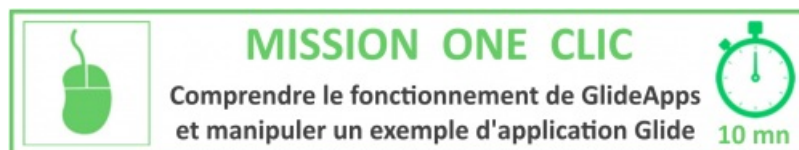
### ● Le scénario pédagogique exemple

**Activité dans le cadre d'un chapitre d'EMC intitulé « Liberté & sécurité » en classe de 4e (cycle 4) : création d'une application numérique nommée "Liberté et sécurité sur internet".**

Cette application **collaborative** est créée à partir des recherches et des productions des élèves autour de 15 sujets. Elle constitue un corpus d'informations et de bons réflexes à adopter sur internet et est réinvestie en classe par un quizz général final.

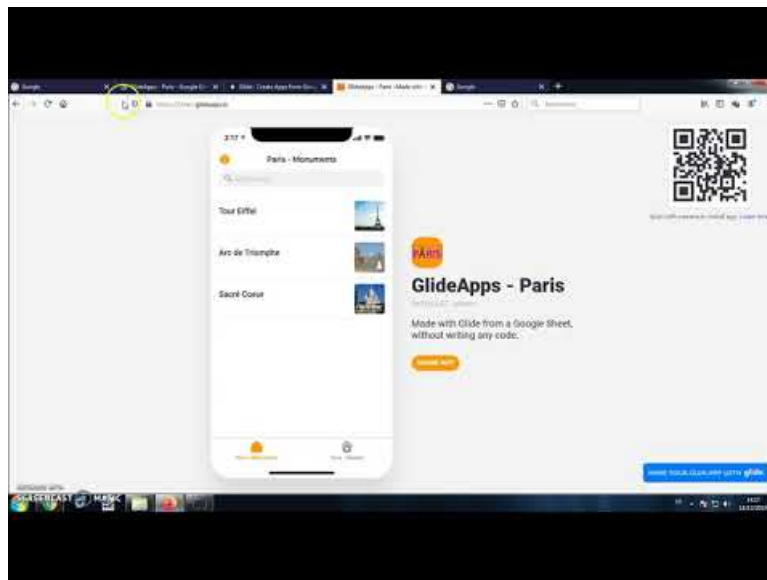
► [Lien vers le scénario pédagogique complet](#)

### ● Les missions du MOOC HG6



Mission One Clic (application GlideApps)

### Tutoriel GlideApps 1 - Présentation et fonctionnement



**Tutoriel GlideApps 1 - Présentation et fonctionnement (français)** (Video Youtube)  
Auteur : Johann Nallet

### Exemple d'application GlideApps (à manipuler) :

#### ► Liberté et sécurité sur internet



Exemple d'application GlideApps

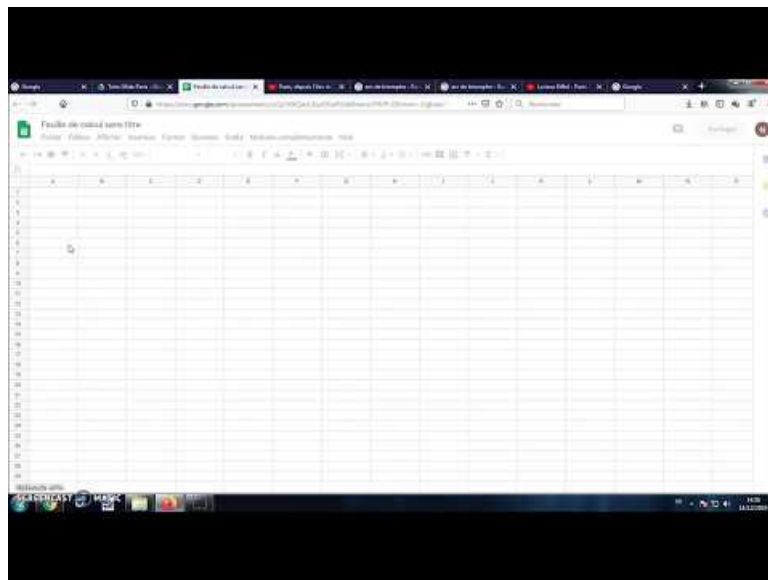
**Note :** vous pouvez aussi utiliser l'application "*Liberté et sécurité sur internet*" avec vos élèves pour étudier ce sujet. Elle est libre de droit (toutes les illustrations sont issues d'images libres de droit).

Blanc



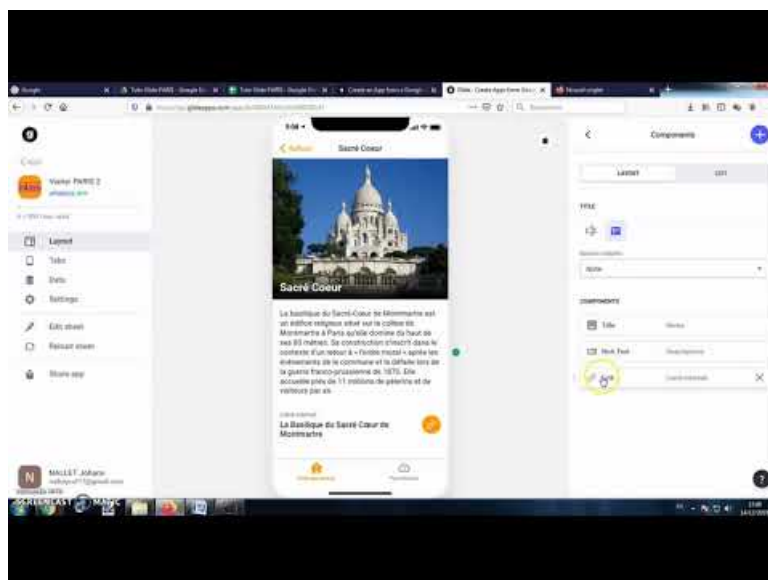
Mission Avancée (application GlideApps)

### Tutoriel GlideApps 2 - Création d'une base de données Google Sheet




**Tutoriel GlideApps 2 - Création base de données Google Sheet (français)** ([Video Youtube](#))  
Auteur Johann Nallet

### Tutoriel GlideApps 3 - Création de l'application



**Tutoriel GlideApps 3 - Création de l'application (français)** ([Video Youtube](#))  
Auteur Johann Nallet

### Tutoriel GlideApps 4 - Intégrer l'application dans un smartphone



**Tuto GlideApps 4 - Intégrer l'application dans un smartphone** ([Video Youtube](#))  
Auteur Johann Nallet

